

Ente Público: UNIVERSIDAD TECNOLÓGICA EL RETOÑO

Concepto	JULIO	Concepto	JULIO
INGRESOS Y OTROS BENEFICIOS		GASTOS Y OTRAS PÉRDIDAS	
Ingresos de la Gestión	13,748,865	Gastos de Funcionamiento	26,446,991
Impuestos	0	Servicios Personales	12,828,048
Cuotas y Aportaciones de Seguridad Social	0	Materiales y Suministros	1,518,633
Contribuciones de Mejoras	0	Servicios Generales	12,100,310
Derechos	3,177,020		
Productos de Tipo Corriente	10,504,827	Transferencia, Asignaciones, Subsidios y Otras Ayudas	0
Aprovechamientos de Tipo Corriente	67,018	Transferencias Internas y Asignaciones al Sector Público	0
Ingresos por Venta de Bienes y Servicios	0	Transferencias al Resto del Sector Público	0
Ingresos no Comprendidos en las Fracciones de la Ley de	0	Subsidios y Subvenciones	0
Ingresos Causados en Ejercicios Fiscales Anteriores Pendientes			
de Liquidación o Pago			
		Ayudas Sociales	0
Participaciones, Aportaciones, Transferencias, Asignaciones, Subsidios y Otras Ayudas	15,047,936	Pensiones y Jubilaciones	0
Participaciones y Aportaciones	0		
Transferencia, Asignaciones, Subsidios y Otras ayudas	15,047,936	Transferencias a Fideicomisos, Mandatos y Contratos Análogos	0
		Transferencias a la Seguridad Social	0
Otros Ingresos y Beneficios	571,744	Donativos	0
Ingresos Financieros	571,744	Transferencias al Exterior	0
Incremento por Variación de Inventarios	0		
Disminución del Exceso de Estimaciones por Pérdida o Deterioro u Obsolescencia	0	Participaciones y Aportaciones	0
Disminución del Exceso de Provisiones	0	Participaciones	0
Otros Ingresos y Beneficios Varios	0		
Total de Ingresos y Otros Beneficios	29,368,545	Aportaciones	0
		Convenios	0
		Intereses, Comisiones y Otros Gastos de la Deuda Pública	0
		Intereses de la Deuda Pública	0
		Comisiones de la Deuda Pública	0
		Gastos de la Deuda Pública	0
		Costo por Coberturas	0
		Apoyos Financieros	0
		Otros Gastos y Pérdidas Extraordinarias	0
		Estimaciones, Depreciaciones, Deterioros, Obsolescencia y Amortizaciones	0
		Provisiones	0
		Disminución de Inventarios	0
		Aumento por Insuficiencia de Estimaciones por Pérdida o Deterioro y Obsolescencia	0
		Aumento por Insuficiencia de Provisiones	0
		Otros Gastos	0
		Inversión Pública	0
		Inversión Pública no Capitalizable	0
		Total de Gastos y Otras Pérdidas	26,446,991
		Resultados del Ejercicio (Ahorro/Desahorro)	2,921,554

Bajo protesta de decir verdad declaramos que los Estados Financieros y sus Notas son razonablemente correctos y responsabilidad del emisor

MANC. ELVA PATRICIA SARACHO MARTÍNEZ
RECTORÍA

MBA. GERARDO DE LA GARZA MARTÍNEZ
DIRECCIÓN DE ADMINISTRACIÓN Y FINANZAS

Ente Público: UNIVERSIDAD TECNOLÓGICA EL RETOÑO

CONCEPTO	JULIO	CONCEPTO	JULIO
ACTIVO		PASIVO	
<i>Activo Circulante</i>		<i>Pasivo Circulante</i>	
Efectivo y Equivalentes	26,471,732	Cuentas por Pagar a Corto Plazo	1,339,617
Derechos a Recibir Efectivo o Equivalentes	3,657	Documentos por Pagar a Corto Plazo	0
Derechos a Recibir Bienes o Servicios	5,770,623	Porción a Corto Plazo de la Deuda Pública a Largo Plazo	0
Inventarios	0	Títulos y Valores a Corto Plazo	0
Almacenes	0	Pasivos Diferidos a Corto Plazo	15,866,389
Estimación por Pérdida o Deterioro de Activos Circulantes	0	Fondos y Bienes de Terceros en Garantía y/o Administración a Corto Plazo	0
Otros Activos Circulantes	82,733	Provisiones a Corto Plazo	0
Total de Activos Circulantes	32,328,745	Otros Pasivos a Corto Plazo	0
<i>Activo No Circulante</i>		Total de Pasivos Circulantes	17,206,006
Inversiones Financieras a Largo Plazo	0	<i>Pasivo No Circulante</i>	
Derechos a Recibir Efectivo o Equivalentes a Largo Plazo	0	Cuentas por Pagar a Largo Plazo	0
Bienes Inmuebles, Infraestructura y Construcciones en Proceso	103,802,364	Documentos por Pagar a Largo Plazo	0
Bienes Muebles	29,291,894	Deuda Pública a Largo Plazo	0
Activos Intangibles	0	Pasivos Diferidos a Largo Plazo	0
Depreciación, Deterioro y Amortización Acumulada de Bienes	-16,724,294	Fondos y Bienes de Terceros en Garantía y/o en Administración a Largo Plazo	0
Activos Diferidos	0	Provisiones a Largo Plazo	0
Estimación por Pérdida o Deterioro de Activos no Circulantes	0	Total de Pasivos No Circulantes	0
Otros Activos no Circulantes	0	Total del Pasivo	17,206,006
Total de Activos No Circulantes	116,369,964	HACIENDA PÚBLICA/ PATRIMONIO	
Total del Activo	148,698,709	<i>Hacienda Pública/Patrimonio Contribuido</i>	57,577,568
		Aportaciones	46,150,784
		Donaciones de Capital	11,426,784
		Actualización de la Hacienda Pública / Patrimonio	0
		Hacienda Pública/Patrimonio Generado	73,915,135
		Resultados del Ejercicio (Ahorro / Desahorro)	2,921,554
		Resultados de Ejercicios Anteriores	70,993,581
		Revaluos	0
		Reservas	0
		Rectificaciones de Resultados de Ejercicios Anteriores	0
		Exceso o Insuficiencia en la Actualización de la Hacienda Pública/Patrimonio	0
		Resultado por Posición Monetaria	0
		Resultado por Tenencia de Activos no Monetarios	0
		Total Hacienda Pública/ Patrimonio	131,492,703
		Total del Pasivo y Hacienda Pública / Patrimonio	148,698,709

Bajo protesta de decir verdad declaramos que los Estados Financieros y sus Notas son razonablemente correctos y responsabilidad del emisor.

MANC. ELVA PATRICIA SARACHO MARTÍNEZ
RECTORÍA

MBA. GERARDO DE LA GARZA MARTÍNEZ
DIRECCIÓN DE ADMINISTRACIÓN Y FINANZAS

Ente Público: _____

UNIVERSIDAD TECNOLÓGICA EL RETOÑO

Concepto	Origen	Aplicación	Concepto	Origen	Aplicación
ACTIVO	16,724,294	165,423,003	PASIVO	17,206,006	0
Activo Circulante	0	32,328,745	Pasivo Circulante	17,206,006	0
Efectivo y Equivalentes	0	26,471,732	Cuentas por Pagar a Corto Plazo	1,339,617	0
Derechos a Recibir Efectivo o Equivalentes	0	3,657	Documentos por Pagar a Corto Plazo	0	0
Derechos a Recibir Bienes o Servicios	0	5,770,623	Porción a Corto Plazo de la Deuda Pública a Largo Plazo	0	0
Inventarios	0	0	Títulos y Valores a Corto Plazo	0	0
Almacenes	0	0	Pasivos Diferidos a Corto Plazo	15,866,389	0
Estimación por Pérdida o Deterioro de Activos Circulantes	0	0	Fondos y Bienes de Terceros en Garantía y/o Administración a Corto Plazo	0	0
Otros Activos Circulantes	0	82,733	Provisiones a Corto Plazo	0	0
Activo No Circulante	16,724,294	133,094,258	Otros Pasivos a Corto Plazo	0	0
Inversiones Financieras a Largo Plazo	0	0	Pasivo No Circulante	0	0
Derechos a Recibir Efectivo o Equivalentes a Largo Plazo	0	0	Cuentas por Pagar a Largo Plazo	0	0
Bienes Inmuebles, Infraestructura y Construcciones en Proceso	0	103,802,364	Documentos por Pagar a Largo Plazo	0	0
Bienes Muebles	0	29,291,894	Deuda Pública a Largo Plazo	0	0
Activos Intangibles	0	0	Pasivos Diferidos a Largo Plazo	0	0
Depreciación, Deterioro y Amortización Acumulada de Bienes	16,724,294	0	Fondos y Bienes de Terceros en Garantía y/o en Administración a Largo Plazo	0	0
Activos Diferidos	0	0	Provisiones a Largo Plazo	0	0
Estimación por Pérdida o Deterioro de Activos no Circulantes	0	0	HACIENDA PÚBLICA/ PATRIMONIO	131,492,703	0
Otros Activos no Circulantes	0	0	Hacienda Pública/Patrimonio Contribuido	57,577,568	0
			Aportaciones	46,150,784	0
			Donaciones de Capital	11,426,784	0
			Actualización de la Hacienda Pública / Patrimonio	0	0
			Hacienda Pública/Patrimonio Generado	73,915,135	0
			Resultados del Ejercicio (Ahorro / Desahorro)	2,921,554	0
			Resultados de Ejercicios Anteriores	70,993,581	0
			Revalúos	0	0
			Reservas	0	0
			Rectificaciones de Resultados de Ejercicios Anteriores	0	0
			Exceso o Insuficiencia en la Actualización de la Hacienda Pública/Patrimonio	0	0
			Resultado por Posición Monetaria	0	0
			Resultado por Tenencia de Activos no Monetarios	0	0

Bajo protesta de decir verdad declaramos que los Estados Financieros y sus Notas son razonablemente correctos y responsabilidad del emisor

MANC. ELVA PATRICIA SARACHO MARTÍNEZ
RECTORÍA



MBA. GERARDO DE LA GARZA MARTÍNEZ
DIRECCIÓN DE ADMINISTRACIÓN Y FINANZAS



Cuenta Pública 2018
Estado Analítico del Activo
Del 1 de enero al 31 de julio de 2018
(Pesos)

Ente Público: UNIVERSIDAD TECNOLÓGICA EL RETOÑO

Concepto	Saldo Inicial	Cargos del Periodo	Abonos del Periodo	Saldo Final	Variación del Periodo
	1	2	3	4=(1+2-3)	(4-1)
ACTIVO	140,849,606	20,456,021	12,606,918	148,698,709	7,849,103
Activo Circulante	25,381,166	19,554,497	12,606,918	32,328,745	6,947,579
Efectivo y Equivalentes	19,556,066	17,149,861	10,234,195	26,471,732	6,915,666
Derechos a Recibir Efectivo o Equivalentes	2,529	0	-1,128	3,657	1,128
Derechos a Recibir Bienes o Servicios	5,733,336	2,404,636	2,367,349	5,770,623	37,287
Inventarios	0	0	0	0	0
Almacenes	0	0	0	0	0
Estimación por Pérdida o Deterioro de Activos Circulantes	0	0	0	0	0
Otros Activos Circulantes	89,235	0	6,502	82,733	-6,502
Activo No Circulante	115,468,440	901,524	0	116,369,964	901,524
Inversiones Financieras a Largo Plazo	0	0	0	0	0
Derechos a Recibir Efectivo o Equivalentes a Largo Plazo	0	0	0	0	0
Bienes Inmuebles, Infraestructura y Construcciones en Proceso	103,624,710	177,654	0	103,802,364	177,654
Bienes Muebles	28,568,024	723,870	0	29,291,894	723,870
Activos Intangibles	0	0	0	0	0
Depreciación, Deterioro y Amortización Acumulada de Bienes	-16,724,294	0	0	-16,724,294	0
Activos Diferidos	0	0	0	0	0
Estimación por Pérdida o Deterioro de Activos no Circulantes	0	0	0	0	0
Otros Activos no Circulantes	0	0	0	0	0

Bajo protesta de decir verdad declaramos que los Estados Financieros y sus Notas son razonablemente correctos y responsabilidad del emisor

MANC. ELVA PATRICIA SARACHO MARTÍNEZ
RECTORÍA



MBA. GERARDO DE LA GARZA MARTÍNEZ
DIRECCIÓN DE ADMINISTRACIÓN Y FINANZAS



Cuenta Pública 2018
 Estado Analítico de la Deuda y Otros Pasivos
 Del 1 de enero al 31 de julio de 2018
 (Pesos)

Ente Público: _____

UNIVERSIDAD TECNOLÓGICA EL RETOÑO

Denominación de las Deudas	Moneda de Contratación	Institución o País Acreedor	Saldo Inicial del Periodo	Saldo Final del Periodo
DEUDA PÚBLICA				
Corto Plazo				
Deuda Interna			0	0
Instituciones de Crédito			0	0
Títulos y Valores			0	0
Arrendamientos Financieros			0	0
Deuda Externa			0	0
Organismos Financieros Internacionales			0	0
Deuda Bilateral			0	0
Títulos y Valores			0	0
Arrendamientos Financieros			0	0
Subtotal a Corto Plazo			0	0
Largo Plazo				
Deuda Interna			0	0
Instituciones de Crédito			0	0
Títulos y Valores			0	0
Arrendamientos Financieros			0	0
Deuda Externa			0	0
Organismos Financieros Internacionales			0	0
Deuda Bilateral			0	0
Títulos y Valores			0	0
Arrendamientos Financieros			0	0
Subtotal a Largo Plazo			0	0
Otros Pasivos			0	0
Total Deuda y Otros Pasivos			0	0

NO APLICA

Bajo protesta de decir verdad declaramos que los Estados Financieros y sus Notas son razonablemente correctos y responsabilidad del emisor

MANC. ELVA PATRICIA SARACHO MARTÍNEZ
 RECTORÍA



MBA. GERARDO DE LA GARZA MARTÍNEZ
 DIRECCIÓN DE ADMINISTRACIÓN Y FINANZAS

ERROR



Cuenta Pública 2018
Estado de Variación en la Hacienda Pública
Del 1 de enero al 31 de julio de 2018
(pesos)

Ente Público: UNIVERSIDAD TECNOLÓGICA EL RETOÑO

Concepto	Hacienda Pública/Patrimonio Contribuido	Hacienda Pública/Patrimonio Generado de Ejercicios Anteriores	Hacienda Pública/Patrimonio Generado del Ejercicio	Ajustes por Cambios de Valor	TOTAL
Rectificaciones de Resultados de Ejercicios Anteriores	0	0	0	0	0
Patrimonio Neto Inicial Ajustado del Ejercicio	57,577,568	0	0	0	57,577,568
Aportaciones	46,150,784	0	0	0	46,150,784
Donaciones de Capital	11,426,784	0	0	0	11,426,784
Actualización de la Hacienda Pública/Patrimonio	0	0	0	0	0
Variaciones de la Hacienda Pública/Patrimonio Neto del Ejercicio	0	68,284,929	2,766,315	0	71,051,244
Resultados del Ejercicio (Ahorro/Desahorro)	0	0	2,766,315	0	2,766,315
Resultados de Ejercicios Anteriores	0	68,284,929	0	0	68,284,929
Revalúos	0	0	0	0	0
Reservas	0	0	0	0	0
Hacienda Pública/Patrimonio Neto Final del Ejercicio 2017	57,577,568	68,284,929	2,766,315	0	128,628,812
Cambios en la Hacienda Pública/Patrimonio Neto del Ejercicio 2018	0	0	0	0	0
Aportaciones	0	0	0	0	0
Donaciones de Capital	0	0	0	0	0
Actualización de la Hacienda Pública/Patrimonio	0	0	0	0	0
Variaciones de la Hacienda Pública/Patrimonio Neto del Ejercicio	0	2,708,652	2,921,554	0	5,630,206
Resultados del Ejercicio (Ahorro/Desahorro)	0	0	2,921,554	0	2,921,554
Resultados de Ejercicios Anteriores	0	2,708,652	0	0	2,708,652
Revalúos	0	0	0	0	0
Reservas	0	0	0	0	0
Saldo Neto en la Hacienda Pública / Patrimonio 2018	57,577,568	70,993,581	2,921,554	0	131,492,703

Bajo protesta de decir verdad declaramos que los Estados Financieros y sus Notas son razonablemente correctos y responsabilidad del emisor

MANC. ELVA PATRICIA SARACHO MARTÍNEZ
 RECTORÍA



MBA. GERARDO DE LA GARZA MARTÍNEZ
 DIRECCIÓN DE ADMINISTRACIÓN Y FINANZAS

Ente Público: _____

UNIVERSIDAD TECNOLÓGICA EL RETÓN

Concepto	JULIO	Concepto	JULIO
Flujos de Efectivo de las Actividades de Gestión		Flujos de Efectivo de las Actividades de Inversión	
Origen	29,368,545	Origen	7,565,637
Impuestos	0	Bienes Inmuebles, Infraestructura y Construcciones en Proceso	0
Cuotas y Aportaciones de Seguridad Social	0	Bienes Muebles	0
Contribuciones de mejoras	0	Otros Orígenes de Inversión	7,565,637
Derechos	3,177,020	Aplicación	15,497,805
Productos de Tipo Corriente	10,504,827	Bienes Inmuebles, Infraestructura y Construcciones en Proceso	9,741,771
Aprovechamientos de Tipo Corriente	67,018	Bienes Muebles	1,009,962
Ingresos por Venta de Bienes y Servicios	0	Otras Aplicaciones de Inversión	4,746,072
Ingresos no Comprendidos en las Fracciones de la Ley de Ingresos Causados en Ejercicios Fiscales Anteriores Pendientes de Liquidación o Pago	0	Flujos Netos de Efectivo por Actividades de Inversión	-7,932,168
Participaciones y Aportaciones	0		
Transferencias, Asignaciones y Subsidios y Otras Ayudas	15,047,936	Flujo de Efectivo de las Actividades de Financiamiento	
Otros Orígenes de Operación	571,744	Origen	0
Aplicación	26,446,991	Endeudamiento Neto	0
Servicios Personales	12,828,048	Interno	0
Materiales y Suministros	1,518,633	Externo	0
Servicios Generales	12,100,310	Otros Orígenes de Financiamiento	0
Transferencias Internas y Asignaciones al Sector Público	0	Aplicación	0
Transferencias al resto del Sector Público	0	Servicios de la Deuda	0
Subsidios y Subvenciones	0	Interno	0
Ayudas Sociales	0	Externo	0
Pensiones y Jubilaciones	0	Otras Aplicaciones de Financiamiento	0
Transferencias a Fideicomisos, Mandatos y Contratos Análogos	0	Flujos netos de Efectivo por Actividades de Financiamiento	0
Transferencias a la Seguridad Social	0		
Donativos	0	Incremento/Disminución Neta en el Efectivo y Equivalentes al Efectivo	-5,010,614
Transferencias al Exterior	0		
Participaciones	0	Efectivo y Equivalente al Efectivo al Inicio del Ejercicio	31,482,346
Aportaciones	0	Efectivo y Equivalente al Efectivo al Final del Ejercicio	26,471,732
Convenios	0		
Otras Aplicaciones de Operación	0		
Flujos Netos de Efectivo por Actividades de Operación	2,921,554		

Bajo protesta de decir verdad declaramos que los Estados Financieros y sus Notas son razonablemente correctos y responsabilidad del emisor

MANC. ELVA PATRICIA SARACHO MARTÍNEZ
RECTORÍA

MBA. GERARDO DE LA GARZA MARTÍNEZ
DIRECCIÓN DE ADMINISTRACIÓN Y FINANZAS




Cuenta Pública 2016
Pasivos Contingentes
Al 31 de julio de 2018
(Pesos)

Ente Público:

UNIVERSIDAD TECNOLÓGICA EL RETOÑO

Bajo protesta de decir verdad declaramos que los Estados Financieros y sus Notas son razonablemente correctos y responsabilidad del emisor



MANC. ELVA PATRICIA SARACHO MARTÍNEZ
RECTORÍA





MBA. GERARDO DE LA GARZA MARTÍNEZ
DIRECCIÓN DE ADMINISTRACIÓN Y FINANZAS

NOTAS A LOS ESTADOS FINANCIEROS

Al 31 de Julio de 2018

a) NOTAS DE DESGLOSE

I) NOTAS AL ESTADO DE SITUACIÓN FINANCIERA

Activo

Efectivo y Equivalentes

1. El monto en este renglón corresponde al saldo devengado en el ejercicio el cual será pagado en 2018, y corresponde a los recursos FAM 2016.

Derechos a recibir Efectivo y Equivalentes y Bienes o Servicios a Recibir

- 2 y 3 Corresponde a los gastos por comprobar y anticipos de los cuales será necesario realizar una revisión detallada y depurar o reclasificar dichas cuentas.

Bienes Disponibles para su Transformación o Consumo (inventarios)

- 4 y 5. A la fecha y por la naturaleza de este organismo público no se cuenta con bienes para transformación o consumo.

Inversiones Financieras

- 6 y 7. A la fecha y por la naturaleza de este organismo público no se cuenta con inversiones financieras.

Bienes Muebles, Inmuebles e Intangibles

- 8 y 9. En este rubro se encuentra el valor de los edificios, así como el valor catastral del terreno de la Universidad; asimismo durante el ejercicio se adquirió mobiliario y equipo con los recursos FAM e Ingresos Propios.

Estimaciones y Deterioros

- 10 y 11. No se tienen movimientos en estos rubros.

Otros Activos

11. A la fecha no se cuenta con otros activos.



Pasivo
1, 2 y 3

DOCUMENTO	PROVEEDOR	IMPORTE	RECURSO CON QUE SE PAGARÁ
RETENCIONES ISR	SAT	157,591	FEDERAL
RETENCIONES ISR PROF	SAT	3,449	FEDERAL
RETENCIONES IVA	SAT	3,678	FEDERAL
RETENCIÓN 2% ISN	SECRETARÍA DE FINANZAS	28,830	FEDERAL
IMSS	IMSS	3,878	ESTATAL
ISSSSPEA	ISSSSPEA	120,832	ESTATAL

Todos los pasivos son menores a 90 días.

II) NOTAS AL ESTADO DE ACTIVIDADES

Ingresos de Gestión
1 y 2

CONCEPTO	IMPORTE
DERECHOS	\$3'177,020
PRODUCTOS	\$11'076,571
APROVECHAMIENTOS	\$67,018
SUBSIDIO ESTATAL	\$ 7'150,900
SUBSIDIO FEDERAL	\$ 7'897,036



Gastos y Otras Pérdidas

No se tienen movimientos en estos rubros.

III) NOTAS AL ESTADO DE VARIACIÓN EN LA HACIENDA PÚBLICA

1. Durante este ejercicio las variaciones en la hacienda pública reflejan un incremento en la recuperación de Ingresos Propios, derivados del cobro de las colegiaturas y servicios adicionales que la Universidad ofrece a los alumnos y personal docente; el aumento en los bienes muebles adquiridos con los recursos provenientes del Fondo de Aportaciones Múltiples (FAM), de los Ingresos Propios; y el registro de los bienes inmuebles.

IV) NOTAS AL ESTADO DE FLUJOS DE EFECTIVO

Efectivo y equivalentes

1. El análisis de los saldos inicial y final que figuran en la última parte del Estado de Flujo de Efectivo en la cuenta de efectivo y equivalentes es como sigue:

CONCEPTO	2018	2017
Efectivo en Bancos – Tesorería (saldos iniciales)	\$ 31'482,346	\$ 43'064,126
Total de Efectivo y Equivalentes(saldos finales)	\$ 26'471,732	\$ 31'482,346



V) CONCILIACIÓN ENTRE LOS INGRESOS PRESUPUESTARIOS Y CONTABLES, ASÍ COMO ENTRE LOS EGRESOS PRESUPUESTARIOS Y LOS GASTOS CONTABLES

La conciliación se presentará atendiendo a lo dispuesto por el Acuerdo por el que se emite el formato de conciliación entre los ingresos presupuestarios y contables, así como entre los egresos presupuestarios y los gastos contables.

Universidad Tecnológica el Retoño Conciliación entre los Egresos Presupuestarios y los Gastos Contables Correspondiente del 1 de Enero al 31 de Julio de 2018 (Cifras en pesos)		
1.-TOTAL DE EGRESOS (PRESUPUESTARIOS)		\$32,157,510.64
2. MENOS EGRESOS PRESUPUESTARIOS NO CONTABLES		\$13,413,451.11
MOBILIARIO Y EQUIPO DE ADMINISTRACIÓN	\$1,144,781.26	
MOBILIARIO Y EQUIPO EDUCACIONAL Y RECREATIVO	\$1,721,631.5	
EQUIPO E INSTRUMENTAL MÉDICO Y DE LABORATORIO	\$0.00	
VEHÍCULOS Y EQUIPO DE TRANSPORTE	\$37,764.00	
EQUIPO DE DEFENSA Y SEGURIDAD	\$0.00	
MAQUINARIA, OTROS EQUIPOS Y HERRAMIENTAS	\$0.00	
ACTIVOS BIOLÓGICOS	\$0.00	
BIENES INMUEBLES	\$0.00	
ACTIVOS INTANGIBLES	\$254,562.00	
OBRA PÚBLICA EN BIENES DE DOMINIO PÚBLICO	\$0.00	
OBRA PÚBLICA EN BIENES PROPIOS	\$9,800,018.70	
PROYECTOS PRODUCTIVOS Y ACCIONES DE FOMENTO	\$0.00	
INVERSIONES PARA EL FOMENTO DE ACTIVIDADES PRODUCTIVAS	\$0.00	
ACCIONES Y PARTICIPACIONES DE CAPITAL	\$0.00	
COMPRA DE TÍTULOS Y VALORES	\$0.00	
CONCESIÓN DE PRÉSTAMOS	\$0.00	
INVERSIONES EN FIDEICOMISOS, MANDATOS Y OTROS ANÁLOGOS	\$0.00	
OTRAS INVERSIONES FINANCIERAS	\$0.00	
PROVISIONES PARA CONTINGENCIAS Y OTRAS EROGACIONES ESPECIALES	\$0.00	
AMORTIZACIÓN DE LA DEUDA PÚBLICA	\$0.00	
ADEUDOS DE EJERCICIOS FISCALES ANTERIORES (ADEFAS)	\$0.00	
OTROS EGRESOS PRESUPUESTALES NO CONTABLES	\$454,693.65	



3. MÁS GASTOS CONTABLES NO PRESUPUESTALES			\$0.00
	ESTIMACIONES, DEPRECIACIONES, DETERIOROS, OBSOLESCENCIA Y AMORTIZACIONES	\$0.00	
	PROVISIONES	\$0.00	
	DISMINUCIÓN DE INVENTARIOS	\$0.00	
	AUMENTO POR INSUFICIENCIA DE ESTIMACIONES POR PÉRDIDA O DETERIORO U OBSOLESCENCIA	\$0.00	
	AUMENTO POR INSUFICIENCIA DE PROVISIONES	\$0.00	
	OTROS GASTOS	\$0.00	
	CONSTRUCCIÓN EN BIENES NO CAPITALIZABLE	\$0.00	
4. TOTAL DE GASTO CONTABLE (4= 1 - 2 + 3)			\$18,744,059.53

Universidad Tecnológica el Retoño Conciliación entre los Ingresos Presupuestarios y Contables Correspondiente del 1 de Enero al 31 de Julio de 2018 (Cifras en pesos)			
1.-INGRESOS PRESUPUESTARIO			\$28,746,974.32
2. MÁS INGRESOS CONTABLES NO PRESUPUESTARIOS			\$619,934.63
	TRANSFERENCIAS DEL EXTERIOR	\$0.00	
	INGRESOS FINANCIEROS	\$570,767.63	
	INCREMENTO POR VARIACIÓN DE INVENTARIOS	\$0.00	
	DISMINUCIÓN DEL EXCESO DE ESTIMACIONES POR PÉRDIDA O DETERIORO U OBSOLESCENCIA	\$0.00	
	DISMINUCIÓN DEL EXCESO DE PROVISIONES	\$0.00	
	OTROS INGRESOS Y BENEFICIOS VARIOS	\$49,167.00	
3. MENOS INGRESOS PRESUPUESTARIOS NO CONTABLES			\$0.00
	INGRESOS DERIVADOS DE FINANCIAMIENTO	\$0.00	
	PRODUCTOS DE CAPITAL	\$0.00	
	APROVECHAMIENTO CAPITAL	\$0.00	
	OTROS INGRESOS PRESUPUESTARIOS NO CONTABLES	\$0.00	
4. INGRESOS CONTABLES (4= 1 + 2 - 3)			\$29,366,908.95



b) NOTAS DE MEMORIA (CUENTAS DE ORDEN)

Actualmente no se tienen registradas cuentas de orden, sin embargo es importante realizar un análisis de la situación actual de la Universidad Tecnológica El Retoño con la finalidad de determinar las situaciones que pudieran presentarse y por las cuales se deba realizar un registro en cuentas de orden.

c) NOTAS DE GESTIÓN ADMINISTRATIVA

1. Introducción

La Universidad Tecnológica El Retoño, es una universidad situada en el municipio de El Llano, que pertenece al Estado de Aguascalientes. Actualmente atiende a jóvenes del propio municipio y otros del Estado de Aguascalientes, además de algunos provenientes de localidades de los estados de Zacatecas y Jalisco.

La Universidad Tecnológica El Retoño actualmente cuenta con una matrícula inscrita de 681 alumnos, atendidos por una plantilla de personal de 112 empleados entre directivos, administrativos, personal docente y personal de apoyo.

Considerando que la Universidad es un Ente Público y dentro de sus obligaciones más relevantes se encuentra la generación y presentación de información transparente, oportuna y confiable, es necesario que la información financiera se emita observando los requisitos mencionados, lo que favorece la adecuada toma de decisiones, permitiendo así el buen funcionamiento de la Universidad, buscando siempre alcanzar los objetivos definidos en la misión, visión y valores.

2. Panorama Económico y Financiero

La Universidad Tecnológica El Retoño actualmente cuenta con tres principales fuentes de financiamiento: Subsidio Ordinario Estatal, Subsidio Ordinario Federal e Ingresos Propios, que permiten cubrir las necesidades propias de la operación que principalmente se aplican en el capítulo 1000, 2000 y 3000. Durante el ejercicio 2017 se recibieron recursos del Fondo de Aportaciones Múltiples, los cuales se programaron ya para desarrollar un proyecto de Villas Estudiantiles Internacionales. Este crecimiento adicional, además de generar un valor agregado al servicio que la Universidad presta a sus estudiantes, seguramente generará la necesidad de incrementar la plantilla de personal, así como los gastos de operación de la misma, de tal forma que será necesario gestionar para conseguir más apoyos, solicitar más recursos al Estado y/o a la Federación, o desarrollar proyectos internos que favorezcan la captación de ingresos propios de la Universidad.

3. Autorización e Historia

La fecha de creación de esta Universidad Tecnológica es el día 12 de febrero de 2013 según consta en el periódico oficial del Estado de Aguascalientes de esa misma fecha.



4. Organización y Objeto Social

- a) Objeto social: Educación a Nivel Superior bajo la modalidad Bilingüe, Internacional y Sustentable.
- b) Principal actividad: Educación a Nivel Superior bajo la modalidad Bilingüe, Internacional y Sustentable.
- c) Ejercicio fiscal: 2018
- d) Régimen jurídico: Organismo Público Descentralizado de la Administración Pública Estatal dotada de personalidad jurídica y patrimonio propio.
- e) Consideraciones fiscales del ente: se tiene la obligación de retenedor de ISR derivada de honorarios, sueldos; así como también tiene la obligación de pagar las cuotas obrero patronales ante el IMSS e ISSSSPEA, los impuestos estatales derivados de una relación laborar (ISN).
- f) Estructura organizacional básica: La estructura organizacional se constituye de acuerdo al analítico de sueldos que nos autoriza la Coordinación General de Universidades Tecnológicas y Politécnicas.

5. Bases de Preparación de los Estados Financieros

En la preparación y emisión de los estados financieros de la Universidad Tecnológica El Retoño se ha tratado de observar la normatividad emitida y las disposiciones legales aplicables como organismo público descentralizado.

6. Políticas de Contabilidad Significativas

Actualmente la Universidad Tecnológica El Retoño no tiene definidas políticas de contabilidad y solo observa las que son de aplicación general para todos los organismos públicos descentralizados.

7. Posición en Moneda Extranjera y Protección por Riesgo Cambiario

- a) Activos en moneda extranjera: No se cuenta con activos en moneda extranjera.
- b) Pasivos en moneda extranjera: No se cuenta con pasivos en moneda extranjera.
- c) Posición en moneda extranjera: No se cuenta con Posición en moneda extranjera.
- d) Tipo de cambio: No Aplica, ya que no se realizaron operaciones en moneda extranjera.
- e) Equivalente en moneda nacional: No Aplica.

8. Reporte Analítico del Activo

La Universidad Tecnológica El Retoño está en proceso de conciliar los Activos no circulantes debidamente contra el inventario físico, así con el registro correspondiente de las depreciaciones que vienen de ejercicios anteriores, conforme a las “principales reglas de registro y valoración del patrimonio y la guía de la vida útil estimada y porcentajes de depreciación”, ambos emitidos por el CONAC.



9. Fideicomisos, Mandatos y Análogos

No Aplica

10. Reporte de la Recaudación

A continuación se presenta la tabla donde se puede mostrar el importe estimado de los ingresos contra los recaudados.

CONCEPTO	IMPORTE ESTIMADO	IMPORTE RECAUDADO
DERECHOS	\$2'481,645	\$3'177,020
PRODUCTOS	\$351,122	\$11'076,571
APROVECHAMIENTOS	\$50,992	\$67,018
SUBSIDIO ESTATAL	\$ 7'150,900	\$ 7'150,900
SUBSIDIO FEDERAL	\$ 7'897,036	\$ 7'897,036

11. Información sobre la Deuda y el Reporte Analítico de la Deuda

No aplica

12. Calificaciones otorgadas


No aplica

13. Proceso de Mejora

En cuanto a los procesos de mejora implementados por la Universidad Tecnológica El Retoño, actualmente se encuentran en proceso de ejecución dos: 1) Certificación de las áreas Académicas, bajo la Norma ISO 9001:2015; y 2) se integró el comité de control interno conforme a las Normas de Control Interno, lo cual nos permitirá ofrecer un servicio de mayor calidad y asimismo nos permitirá medir de manera más objetiva los logros, así como detectar los puntos de mejora dentro de la institución.

14. Información por Segmentos

No aplica



15. Eventos Posteriores al Cierre

No aplica

16. Partes Relacionadas


En la Universidad Tecnológica El Retoño no existen partes relacionadas que pudieran ejercer influencia significativa sobre la toma de decisiones financieras y operativas.

17. Responsabilidad Sobre la Presentación Razonable de la Información Contable

Bajo protesta de decir verdad declaramos que los Estados Financieros y sus Notas son razonablemente correctos y responsabilidad del emisor

MANC. ELVA PATRICIA SARACHO MARTÍNEZ
RECTORA

MBA. GERARDO DE LA GARZA MARTÍNEZ
DIRECCIÓN DE ADMINISTRACIÓN Y FINANZAS





Cuenta Pública 2018
Estado Analítico de Ingresos
Del 1 de enero al 31 de julio de 2018
(Pesos)

Ente Público: **UNIVERSIDAD TECNOLÓGICA EL RETOÑO**

Rubro de Ingresos	Ingreso					Diferencia (6 = 5 - 1)
	Estimado	Ampliaciones y Reducciones	Modificado	Devengado	Recaudado	
	(1)	(2)	(3= 1 + 2)	(4)	(5)	
Impuestos						
Cuotas y Aportaciones de Seguridad Social						
Contribuciones de Mejoras						
Derechos	5,157,250	0	5,157,250	0	3,177,020	-1,980,230
Productos						
Corriente	661,817	0	661,817	0	10,504,827	9,843,010
Capital						
Aprovechamientos	103,933	0	103,933	0	67,018	-36,915
Corriente						
Capital						
Ingresos por Ventas de Bienes y Servicios						
Participaciones y Aportaciones						
Transferencias, Asignaciones, Subsidios y Otras Ayudas	29,381,328	0	29,381,328	0	15,047,936	-14,333,392
Ingresos Derivados de Financiamientos	69,771	0	69,771	0	571,744	501,973
Total	35,374,099	0	34,712,282	0	29,368,545	6,005,554
				Ingresos excedentes¹		- 6,005,554

Estado Analítico de Ingresos Por Fuente de Financiamiento	Ingreso					Diferencia (6 = 5 - 1)
	Estimado	Ampliaciones y Reducciones	Modificado	Devengado	Recaudado	
	(1)	(2)	(3= 1 + 2)	(4)	(5)	
Ingresos del Gobierno	35,304,328	0	35,304,328	0	28,796,801	-6,507,527
Impuestos						
Contribuciones de Mejoras						
Derechos	5,157,250	0	5,157,250	0	3,177,020	-1,980,230
Productos						
Corriente	661,817	0	661,817	0	10,504,827	9,843,010
Capital						
Aprovechamientos	103,933	0	103,933	0	67,018	-36,915
Corriente						
Capital						
Participaciones y Aportaciones						
Transferencias, Asignaciones, Subsidios y Otras Ayudas	29,381,328	0	29,381,328	0	15,047,936	-14,333,392
Ingresos de Organismos y Empresas						
Cuotas y Aportaciones de Seguridad Social						
Ingresos por Ventas de Bienes y Servicios						
Transferencias, Asignaciones, Subsidios y Otras Ayudas						
Ingresos derivados de financiamiento	69,771	0	69,771	0	571,744	501,973
Ingresos Derivados de Financiamientos	69,771	0	69,771	0	571,744	501,973
Total	35,374,099	0	35,374,099	0	29,368,545	6,005,554
				Ingresos excedentes¹		- 6,005,554



¹ Los ingresos excedentes se presentan para efectos de cumplimiento de la Ley General de Contabilidad Gubernamental y el importe reflejado debe ser siempre mayor a cero



Cuenta Pública 2018
Estado Analítico del Ejercicio del Presupuesto de Egresos
Clasificación Administrativa
Del 1 de enero al 31 de julio de 2018
(Pesos)
Ente Público: _UNIVERSIDAD TECNOLÓGICA EL RETOÑO

Concepto	Egresos					Subejercicio 6 = (3 - 4)
	Aprobado	Ampliaciones/ (Reducciones)	Modificado	Devengado	Pagado	
	1	2	3 = (1 + 2)	4	5	
00092 Construyendo Nuestro Futuro	22,947,813	0	22,947,813	0	17,190,544	22,947,813
00106 Derribando Fronteras	12,356,515	0	12,356,515	0	9,256,447	12,356,515
Total del Gasto	35,304,328	0	35,304,328	0	26,446,991	35,304,328





BIS
UNIVERSITIES

Cuenta Pública 2018

Estado Analítico del Ejercicio del Presupuesto de Egresos

Clasificación Económica (por Tipo de Gasto)

Del 1 de enero al 31 de julio de 2018

(Pesos)

Ente Público: UNIVERSIDAD TECNOLÓGICA EL RETOÑO

Concepto	Egresos					Subejercicio
	Aprobado	Ampliaciones/ (Reducciones)	Modificado	Devengado	Pagado	
	1	2	3 = (1 + 2)	4	5	
Gasto Corriente	34535036	0	34535036	0	26,446,991	34535036
Gasto de Capital	769292	0	769292	0	0	769292
Amortización de la Deuda y Disminución de Pasivos			0			0
Pensiones y Jubilaciones			0			0
Participaciones			0			0
Total del Gasto	35304328	0	35304328	0	26446991	35304328



BIS
UNIVERSITIES

Cuenta Pública 2018
 Estado Analítico del Ejercicio del Presupuesto de Egresos
 Clasificación por Objeto del Gasto (Capítulo y Concepto)
 Del 1 de enero al 31 de julio de 2018
 (Pesos)

Ente Público: UNIVERSIDAD TECNOLÓGICA EL RETOÑO

Concepto	Egresos					Subejercicio
	Aprobado	Ampliaciones/ (Reducciones)	Modificado	Devengado	Pagado	
	1	2	3 = (1 + 2)	4	5	
Servicios Personales	23,841,113	0	23841113	0	12828048	23841113
Remuneraciones al Personal de Carácter Permanente	6913922		6913922		3611610	6913922
Remuneraciones al Personal de Carácter Transitorio	8344390		8344390		4594285	8344390
Remuneraciones Adicionales y Especiales	2860934		2860934		1539114	2860934
Seguridad Social	953645		953645		575345	953645
Otras Prestaciones Sociales y Económicas	4529811		4529811		2343024	4529811
Previsiones	238411		238411		164670	238411
Pago de Estímulos a Servidores Públicos	0		0		0	0
Materiales y Suministros	3743318	0	3743318	0	1518633	3743318
Materiales de Administración, Emisión de Documentos y Artículos Oficiales	2807489		2807489		781079	2807489
Alimentos y Utensilios	224599		224599		368465	224599
Materias Primas y Materiales de Producción y Comercialización	37433		37433		0	37433
Materiales y Artículos de Construcción y de Reparación	112300		112300		76129	112300
Productos Químicos, Farmacéuticos y de Laboratorio	37433		37433		10972	37433
Combustibles, Lubricantes y Aditivos	374332		374332		114940	374332
Vestuario, Blancos, Prendas de Protección y Artículos Deportivos	37433		37433		128912	37433
Materiales y Suministros Para Seguridad	37433		37433		0	37433
Herramientas, Refacciones y Accesorios Menores	74866		74866		38136	74866
Servicios Generales	6892678	0	6892678	0	12100310	6892678
Servicios Básicos	215832		215832		501661	215832
Servicios de Arrendamiento	1089635		1089635		810683	1089635
Servicios Profesionales, Científicos, Técnicos y Otros Servicios	57927		57927		1339950	57927
Servicios Financieros, Bancarios y Comerciales	57927		57927		302150	57927
Servicios de Instalación, Reparación, Mantenimiento y Conservación	347562		347562		1730944	347562
Servicios de Comunicación Social y Publicidad.	57927		57927		474902	57927
Servicios de Traslado y Viáticos	173781		173781		1772755	173781
Gastos de Instalación	200000		200000		1049775	200000
Servicios Oficiales	4634160		4634160		4039899	4634160
Otros Servicios Generales	57927		57927		77591	57927
Transferencias, Asignaciones, Subsidios y Otras Ayudas	57927	0	57927	0	0	57927



Concepto	Egresos					Subejercicio 6 = (3 - 4)
	Aprobado	Ampliaciones/ (Reducciones)	Modificado	Devengado	Pagado	
	1	2	3 = (1 + 2)	4	5	
Transferencias Internas y Asignaciones al Sector Público			0			0
Transferencias al Resto del Sector Público			0			0
Subsidios y Subvenciones			0			0
Ayudas Sociales			0			0
Pensiones y Jubilaciones			0			0
Transferencias a Fideicomisos, Mandatos y Otros Análogos			0			0
Transferencias a la Seguridad Social			0			0
Donativos			0			0
Transferencias al Exterior			0			0
Bienes Muebles, Inmuebles e Intangibles	769292	0	769292	0	0	769292
Mobiliario y Equipo de Administración	600048		600048			600048
Mobiliario y Equipo Educacional y Recreativo			0			0
Equipo e Instrumental Médico y de Laboratorio			0			0
Vehículos y Equipo de Transporte			0			0
Equipo de Defensa y Seguridad			0			0
Maquinaria, Otros Equipos y Herramientas			0			0
Activos Biológicos			0			0
Bienes Inmuebles			0			0
Activos Intangibles	169244		169244			169244
Inversión Pública	0	0	0	0	0	0
Obra Pública en Bienes de Dominio Público			0			0
Obra Pública en Bienes Propios			0			0
Proyectos Productivos y Acciones de Fomento			0			0
Inversiones Financieras y Otras Provisiones	0	0	0	0	0	0
Inversiones Para el Fomento de Actividades Productivas.			0			0
Acciones y Participaciones de Capital			0			0
Compra de Títulos y Valores			0			0
Concesión de Préstamos			0			0
Inversiones en Fideicomisos, Mandatos y Otros Análogos			0			0
Otras Inversiones Financieras			0			0






Cuenta Pública 2018
 Estado Analítico del Ejercicio del Presupuesto de Egresos
 Clasificación por Objeto del Gasto (Capítulo y Concepto)
 Del 1 de enero al 31 de julio de 2018
 (Pesos)

Ente Público: UNIVERSIDAD TECNOLÓGICA EL RETOÑO

Concepto	Egresos					Subejercicio 6 = (3 - 4)
	Aprobado	Ampliaciones/ (Reducciones)	Modificado	Devengado	Pagado	
	1	2	3 = (1 + 2)	4	5	
Provisiones para Contingencias y Otras Erogaciones Especiales			0			0
Participaciones y Aportaciones	0	0	0	0	0	0
Participaciones			0			0
Aportaciones			0			0
Convenios			0			0
Deuda Pública	0	0	0	0	0	0
Amortización de la Deuda Pública			0			0
Intereses de la Deuda Pública			0			0
Comisiones de la Deuda Pública			0			0
Gastos de la Deuda Pública			0			0
Costo por Coberturas			0			0
Apoyos Financieros			0			0
Adeudos de Ejercicios Fiscales Anteriores (Adefas)			0			0
Total del Gasto	35304328	0	35304328	0	26446991	35304328



**BIS**
UNIVERSITIES

Cuenta Pública 2018

Estado Analítico del Ejercicio del Presupuesto de Egresos

Clasificación Funcional (Finalidad y Función)

Del 1 de enero al 31 de julio de 2018

(Pesos)

Ente Público: UNIVERSIDAD TECNOLÓGICA EL RETOÑO

Concepto	Egresos					Subejercicio 6 = (3 - 4)
	Aprobado	Ampliaciones/ (Reducciones)	Modificado	Devengado	Pagado	
	1	2	3 = (1 + 2)	4	5	
Gobierno	0	0	0	0	0	0
Legislación			0			0
Justicia			0			0
Coordinación de la Política de Gobierno			0			0
Relaciones Exteriores			0			0
Asuntos Financieros y Hacendarios			0			0
Seguridad Nacional			0			0
Asuntos de Orden Público y de Seguridad Interior			0			0
Otros Servicios Generales			0			0
Desarrollo Social	35304328	0	35304328	0	26446991	35304328
Protección Ambiental			0			0
Vivienda y Servicios a la Comunidad			0			0
Salud			0			0
Recreación, Cultura y Otras Manifestaciones Sociales			0			0
Educación	35,304,328		35304328		26,446,991	35304328
Protección Social			0			0
Otros Asuntos Sociales			0			0
Desarrollo Económico	0	0	0	0	0	0
Asuntos Económicos, Comerciales y Laborales en General			0			0
Agropecuaria, Silvicultura, Pesca y Caza			0			0
Combustibles y Energía			0			0
Minería, Manufacturas y Construcción			0			0
Transporte			0			0
Comunicaciones			0			0
Turismo			0			0
Ciencia, Tecnología e Innovación			0			0
Otras Industrias y Otros Asuntos Económicos			0			0
Otras no Clasificadas en Funciones Anteriores	0	0	0	0	0	0
Transacciones de la Deuda Pública / Costo Financiero de la Deuda			0			0
Transferencias, Participaciones y Aportaciones entre Diferentes Niveles y Ordenes de Gobierno			0			0
Saneamiento del Sistema Financiero			0			0
Adeudos de Ejercicios Fiscales Anteriores			0			0
Total del Gasto	35304328	0	35304328	0	26446991	35304328



Cuenta Pública 2018
Gasto por Categoría Programática
Del 1 de enero al 31 de julio de 2018
(Pesos)

Ente Público: UNIVERSIDAD TECNOLÓGICA EL RETOÑO

Concepto	Egresos					Subejercicio 6 = (3 - 4)
	Aprobado	Ampliaciones/ (Reducciones)	Modificado	Devengado	Pagado	
	1	2	3 = (1 + 2)	4	5	
Programas						
Subsidios: Sector Social y Privado o Entidades Federativas y Municipios	0	0	0	0	0	0
Sujetos a Reglas de Operación						
Otros Subsidios						
Desempeño de las Funciones	35304328	0	35304328	0	26446991	35304328
Prestación de Servicios Públicos	35304328		35304328		26,446,991	35304328
Provisión de Bienes Públicos						
Planeación, seguimiento y evaluación de políticas públicas						
Promoción y fomento						
Regulación y supervisión						
Funciones de las Fuerzas Armadas (Únicamente Gobierno Federal)						
Específicos						
Proyectos de Inversión						
Administrativos y de Apoyo	0	0	0	0	0	0
Apoyo al proceso presupuestario y para mejorar la eficiencia institucional						
Apoyo a la función pública y al mejoramiento de la gestión						
Operaciones ajenas						
Compromisos	0	0	0	0	0	0
Obligaciones de cumplimiento de resolución jurisdiccional						
Desastres Naturales						0
Obligaciones	0	0	0	0	0	0
Pensiones y jubilaciones						
Aportaciones a la seguridad social						
Aportaciones a fondos de estabilización						
Aportaciones a fondos de inversión y reestructura de pensiones						
Programas de Gasto Federalizado (Gobierno Federal)	0	0	0	0	0	0
Gasto Federalizado						
Participaciones a entidades federativas y municipios						
Costo financiero, deuda o apoyos a deudores y ahorradores de la banca						
Adeudos de ejercicios fiscales anteriores						
Total del Gasto	35304328	0	35304328	0	26446991	35304328



Ente Público: UNIVERSIDAD TECNOLÓGICA EL RETOÑO

Código	Descripción del Bien Mueble	Valor en libros
'1-2-4-0-00-00-00-00	Bienes Muebles	0
'1-2-4-1-00-00-00-00	Mobiliario y Equipo de Administración	28,562,791.23
'1-2-4-1-01-00-00-00	MOBILIARIO Y EQPO DE OFICINA ING. PROPIOS	13,659,958.17
'1-2-4-1-01-01-00-00	Mobiliario y Eqpo de Oficina Ing. Propios	5,919,118.49
'1-2-4-1-01-01-01-00	Docencia	5,594,349.13
'1-2-4-1-01-01-01-02-00	Vinculación	2,267,307.83
'1-2-4-1-01-01-01-03-00	Extensión Universitaria	54,658.28
'1-2-4-1-01-01-01-04-00	Apoyos Adjetivos	52,997.56
'1-2-4-1-01-01-01-04-01	Rectoría	3,219,385.46
'1-2-4-1-01-01-01-04-02	Dir. Administración y Finanzas	2,785,772.42
'1-2-4-1-01-01-01-04-04	Sub Servicios Escolares	107,799.22
'1-2-4-1-01-02-00-00	Equipo Jardinería Ing. Propios	325,813.82
'1-2-4-1-01-02-04-00	Apoyos Adjetivos	20,764.46
'1-2-4-1-01-04-00-00	Equipo Eléctrico y Fontanería Ing. Propios	20,764.46
'1-2-4-1-01-04-01-00	Docencia	46,784.52
'1-2-4-1-01-05-00-00	Equipo Audiovisual Ing. Propios	46,784.52
'1-2-4-1-01-05-01-00	Docencia	209,769.42
'1-2-4-1-01-05-03-00	Extensión Universitaria	177,931.70
'1-2-4-1-01-05-04-00	Apoyos Adjetivos	13,283.52
'1-2-4-1-01-07-00-00	Equipo de Laboratorio de Cómputo	18,554.20
'1-2-4-1-01-07-01-00	Docencia	47,450.96
'1-2-4-1-02-00-00-00	MOB Y EQPO OFICINA ING. EJERCICIOS ANTERIORES	47,450.96
'1-2-4-1-02-01-00-00	Mobiliario y Eqpo Oficina Ing. Ejerc. Anteriores	1,003,826.28
'1-2-4-1-02-01-01-00	Docencia	1,003,826.28
'1-2-4-1-03-00-00-00	EQPO DE COMPUTO Y DE TECNOLOGIAS DE LA INFORMACIÓN	1,003,826.28
'1-2-4-1-03-01-00-00	Eqpo de Comp y Tec de la Información FAM-2013	3,474,491.42
'1-2-4-1-03-01-04-00	Apoyos Adjetivos	450,380.01
'1-2-4-1-03-01-04-01	Rectoría	450,380.01
'1-2-4-1-03-02-00-00	Eqpo de Comp y Tec de la Información FAM 2014	450,380.01
'1-2-4-1-03-02-04-00	Apoyos Adjetivos	275,525.96
'1-2-4-1-03-02-04-01	Rectoría	275,525.96
'1-2-4-1-03-02-04-02	Secretaría Académica	264,291.86
'1-2-4-1-03-03-00-00	Eqpo de Comp y Tec de la Información FAM 2015	11,234.10
'1-2-4-1-03-03-04-00	Apoyos Adjetivos	1,592,064.47
'1-2-4-1-03-03-04-01	Rectoría	1,592,064.47
'1-2-4-1-03-03-04-02	Secretaría Académica	1,348,734.42
'1-2-4-1-03-03-04-04	Dir de Administración y Finanzas	231,535.80
'1-2-4-1-03-04-00-00	Eqpo de Comp y Tec de la Información FAM 2016	11,794.25
'1-2-4-1-03-04-03-00	Rectoría	1,156,520.98
'1-2-4-1-03-04-04-00	Académico	226,234.38
'1-2-4-1-03-04-05-00	Jurídico	914,692.48
'1-2-4-1-14-00-00-00	MOB Y EQPO DE OFICINA FAM 2011	15,594.12
'1-2-4-1-14-01-00-00	Mobiliario y Eqpo de Oficina FAM 2011	1,633,462.74
'1-2-4-1-14-01-01-00	Secretaría Académica	1,633,462.74
'1-2-4-1-14-01-02-00	Administración y Finanzas	92,392.00
'1-2-4-1-14-01-04-00	Rectoría	12,806.40
'1-2-4-1-15-00-00-00	Mobiliario y Eqpo de Oficina FAM 2015	1,528,264.34
		1,368,012.69



Ente Público: **UNIVERSIDAD TECNOLÓGICA EL RETOÑO**

Código	Descripción del Bien Mueble	Valor en libros
'1-2-4-1-15-01-00-00	Mobiliario y Eqpo de Oficina FAM 2015	1,368,012.69
'1-2-4-1-15-01-04-00	Rectoría	1,368,012.69
'1-2-4-1-16-00-00-00	MOB Y EQPO OFICINA FAM 2016	261,046.55
'1-2-4-1-16-02-00-00	Micrófono, base y soporte FAM 2016	71,623.04
'1-2-4-1-16-03-00-00	Control de Asistencia	17,806.00
'1-2-4-1-16-04-00-00	Extintor Nuevo FAM 2016	22,794.00
'1-2-4-1-16-05-00-00	Refrigerador 13p Silver FAM 2016	6,480.40
'1-2-4-1-16-06-00-00	Equipo de Estudio de fotografía FAM 2016	82,755.21
'1-2-4-1-16-07-00-00	Mueble para TV, mesa trapecio, Silla aluminio	59,587.90
'1-2-4-2-00-00-00-00	Mobiliario y Equipo Educacional y Recreativo	7,592,444.59
'1-2-4-2-01-00-00-00	EQUIPO EDUCACIONAL	7,250,025.79
'1-2-4-2-01-01-00-00	MOB Y EQPO OFICINA INGRESOS PROPIOS	1,188,624.25
'1-2-4-2-01-01-01-00	Equipo Educacional Ing. Propios	1,188,624.25
'1-2-4-2-01-01-01-01	Docencia	934,646.37
'1-2-4-2-01-01-01-04	Apoyos Adjetivos	253,977.88
'1-2-4-2-01-07-00-00	EQUIPO EDUCACIONAL FAM 2011	589,723.64
'1-2-4-2-01-07-01-00	Equipo Educacional FAM 2011	589,723.64
'1-2-4-2-01-07-01-01	Secretaria Academica	589,723.64
'1-2-4-2-01-08-00-00	EQUIPO EDUCACIONAL FAM 2014	101,616.00
'1-2-4-2-01-08-01-00	Equipo Educacional FAM 2014	101,616.00
'1-2-4-2-01-08-01-01	Secretaria Académica	101,616.00
'1-2-4-2-01-09-00-00	EQUIPO EDUCACIONAL FAM 2016	5,370,061.90
'1-2-4-2-01-09-01-00	Equipo Educacional FAM 2016	5,370,061.90
'1-2-4-2-02-00-00-00	EQUIPO DEPORTIVO	19,198.00
'1-2-4-2-02-01-00-00	MOB Y EQPO OFICINA INGRESOS PROPIOS	19,198.00
'1-2-4-2-02-01-01-00	Equipo Deportivo Ing. Propios	19,198.00
'1-2-4-2-02-01-01-03	Extensión Universitaria	19,198.00
'1-2-4-2-05-00-00-00	MOB Y MUEBLES EXCEPTO DE OFICINA Y ESTANTERIA	323,220.80
'1-2-4-2-05-01-00-00	Mob y Muebles Excepto De Oficina y Estanteria	323,220.80
'1-2-4-2-05-01-01-00	MOB Y MUEBLES EXCEPTO DE OFICINA FAM 2011	323,220.80
'1-2-4-4-00-00-00-00	Equipo de Transporte	1,600,890.00
'1-2-4-4-01-00-00-00	EQUIPO DE TRANSPORTE	1,600,890.00
'1-2-4-4-01-01-00-00	EQPO TRANSPORTE INGRESOS PROPIOS	1,600,890.00
'1-2-4-4-01-01-01-00	Equipo de Transporte Ing. Propios	1,600,890.00
'1-2-4-4-01-01-01-04	Apoyos Adjetivos	1,600,890.00
'1-2-4-6-00-00-00-00	Maquinaria, otros Equipos y Herramientas	5,298,093.61
'1-2-4-6-01-00-00-00	MOBILIARIO Y EQUIPO DE LABORATORIO	2,007,635.82
'1-2-4-6-01-01-00-00	MOBILIARIO Y EQPO DE LABORATORIO ING. PROPIOS	2,007,635.82
'1-2-4-6-01-01-01-00	Equipo de Cómputo Ing. Propios	2,007,635.82
'1-2-4-6-01-01-01-01	Docencia	2,007,635.82
'1-2-4-6-02-00-00-00	MOBILIARIO Y EQUIPO DE COMPUTO	1,773,540.74
'1-2-4-6-02-03-00-00	MOB. Y EQPO DE COMPUTO DONACIONES	150,000.00
'1-2-4-6-02-03-01-00	Equipo de Cómputo Donaciones	150,000.00
'1-2-4-6-02-03-01-01	Docencia	150,000.00
'1-2-4-6-02-04-00-00	MOBILIARIO Y EQ COMPUTO FAM 2016	1,623,540.74
'1-2-4-6-02-04-01-00	Equipo de computo FAM 2016	1,199,055.15
'1-2-4-6-02-04-02-00	EQUIPO DE VIDEOPROYECCIÓN	424,485.59



Ente Público: UNIVERSIDAD TECNOLÓGICA EL RETOÑO

Código	Descripción del Bien Mueble	Valor en libros
'1-2-4-6-04-00-00-00	EQUIPO DE SONIDO	83,628.00
'1-2-4-6-04-01-00-00	EQUIPO DE SONIDO INGRESOS PROPIOS	83,628.00
'1-2-4-6-04-01-04-00	Apoyos Adjetivos	83,628.00
'1-2-4-6-05-00-00-00	Maquinaria y Mobiliario p/Talleres de Mecatronica	573,140.21
'1-2-4-6-05-01-00-00	Maquinaria y Mobiliario p/talleres de Mecatronica	573,140.21
'1-2-4-6-06-00-00-00	MOBILIARIO Y OTROS EQUIPOS	518,785.14
'1-2-4-6-06-01-00-00	MOBILIARIO Y OTROS EQUIPOS FAM 2015	518,785.14
'1-2-4-6-06-01-01-00	MOBILIARIO Y OTROS EQUIPOS BIBLIOTECA	303,264.10
'1-2-4-6-06-01-02-00	MOBILIARIO Y OTROS EQUIPOS FAM 2015 BEBEDEROS	215,521.04
'1-2-4-6-07-00-00-00	OTROS EQUIPOS Y HERRAMIENTAS	7,865.15
'1-2-4-6-07-01-00-00	Otros Equipos y Herramientas FAM 2015	3,566.10
'1-2-4-6-07-02-00-00	Otros Equipos y Herramientas	4,299.05
'1-2-4-6-07-02-01-00	Docencia	4,299.05
'1-2-4-6-07-02-01-02	Dir Administración y Finanzas	4,299.05
'1-2-4-6-08-00-00-00	EQUIPOS DE COMUNICACIÓN Y TELECOMUNICACIÓN	333,498.55
'1-2-4-6-08-01-00-00	EQPOS Y APARATOS DE COMUNIC Y TELECOMUNICACIONES	333,498.55
'1-2-4-6-08-01-01-00	Equipo y aparatos comunicación y telecomunicación	103,930.35
'1-2-4-6-08-01-02-00	RADIO BACKHAUL PTP MIMO, ANTENA DIRECCIONAL	97,328.20
'1-2-4-6-08-01-05-00	EQPOS Y APARATOS DE COMUNIC Y TELECOMUNIC FAM-16	132,240.00
'1-2-4-6-08-01-05-01	Antena de microondas y Torre de Telecomunic	132,240.00
'1-2-4-9-00-00-00-00	Otros Bienes Muebles	411,404.86
'1-2-4-9-02-00-00-00	Otros Bienes Muebles	411,404.86
'1-2-4-9-02-01-00-00	OTROS BIENES MUEBLES ING. PROPIOS	239,318.03
'1-2-4-9-02-01-01-00	OTROS BIENES MUEBLES ING PROPIOS 2014	239,318.03
'1-2-4-9-02-01-01-03	Extensión Universitaria	28,201.75
'1-2-4-9-02-01-01-04	Apoyos Adjetivos	98,600.00
'1-2-4-9-02-01-01-05	Rectoría	112,516.28
'1-2-4-9-02-02-00-00	OTROS BIENES MUEBLES FAM 2015	172,086.83
'1-2-4-9-02-02-01-00	OTROS BIENES MUEBLES FAM 2015	172,086.83
'1-2-4-9-02-02-01-05	Rectoría	172,086.83
'1-2-5-0-00-00-00-00	Activos Intangibles	729,099.98
'1-2-5-1-00-00-00-00	Software	174,568.32
'1-2-5-2-00-00-00-00	Patentes, Marcas y Derechos	5,702.08
'1-2-5-2-02-00-00-00	MARCAS	5,702.08
'1-2-5-4-00-00-00-00	Licencias	548,829.58
'1-2-5-4-01-00-00-00	LICENCIAS INFORMÁTICAS E INTELLECTUALES	266,945.00
'1-2-5-4-02-00-00-00	LICENCIAS INDUSTRIALES, COMERCIALES Y OTRAS	281,881.58
'1-2-5-4-03-00-00-00	Licencias Donativos CONTPAQi	3





BIS
UNIVERSITIES

Cuenta Pública 2018
Relación de Bienes Inmuebles que Componen el Patrimonio
(Pesos)

Al 31 de julio de 2018
UNIVERSIDAD TECNOLÓGICA EL RETOÑO

Ente Público: _____

Código	Descripción del Bien Inmueble	Valor en libros
'1-2-3-0-00-00-00-00	Bienes Inmuebles, Infraestructura y Construcciones	103,802,366
'1-2-3-1-00-00-00-00	Terrenos	2,841,300
'1-2-3-1-04-00-00-00	Terrenos UT El Retoño Donaciones	2,841,300
'1-2-3-1-04-01-00-00	Docencia	2,841,300
'1-2-3-3-00-00-00-00	Edificios no Habitacionales	73,168,348
'1-2-3-3-02-00-00-00	CONSTRUCCIONES CON RECURSOS FEDERALES	73,168,348
'1-2-3-3-02-02-00-00	Edificio de Docencia "B" (FAM 2011)	33,099,231
'1-2-3-3-02-02-01-00	Docencia	33,099,231
'1-2-3-3-02-03-00-00	Edificio de "BIBLIOTECA Y RECTORIA" (FAM 2013)	16,361,758
'1-2-3-3-02-03-01-00	Docencia	16,361,758
'1-2-3-3-02-04-00-00	Edificio de Docencia "C" Primera Parte (FAM 2014)	12,471,283
'1-2-3-3-02-04-01-00	Docencia	12,471,283
'1-2-3-3-02-05-00-00	Edificio de Docencia "C" Segunda Parte (FAM 2015)	11,236,077
'1-2-3-3-02-05-01-00	Docencia	11,236,077
'1-2-3-6-00-00-00-00	Construcciones en Proceso en Bienes Propios	27,087,166
'1-2-3-6-09-00-00-00	OBRA EN PROCESO FAM 2016	27,087,166
'1-2-3-6-09-01-00-00	Obra en Proceso Laboratorio Pesado	19,360,375
'1-2-3-6-09-02-00-00	Obra en Proceso FAM Potenciado R 2016 - Cafetería	4,175,738
'1-2-3-6-09-03-00-00	Obra en Proceso FAM 2016 Sistema Fotovoltaico	964,400
'1-2-3-6-09-04-00-00	Obra en Proceso Cafetería	1,555,354
'1-2-3-6-09-05-00-00	Unidad de Movilidad de la UTR	66,900
'1-2-3-6-09-06-00-00	Construcción de Sistema Fotovoltaico	964,400
'1-2-3-9-00-00-00-00	Otros Bienes Inmuebles	705,551



BIS
UNIVERSITIES